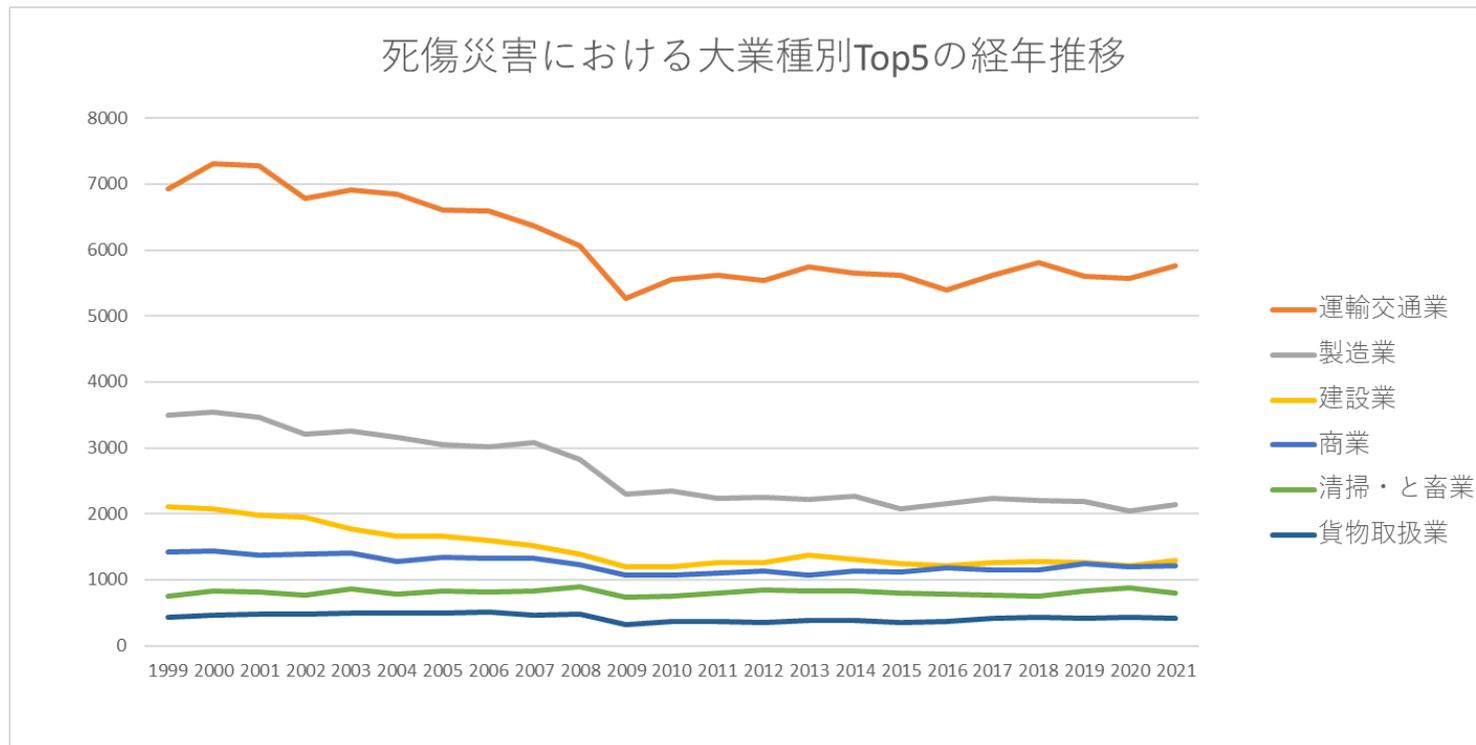


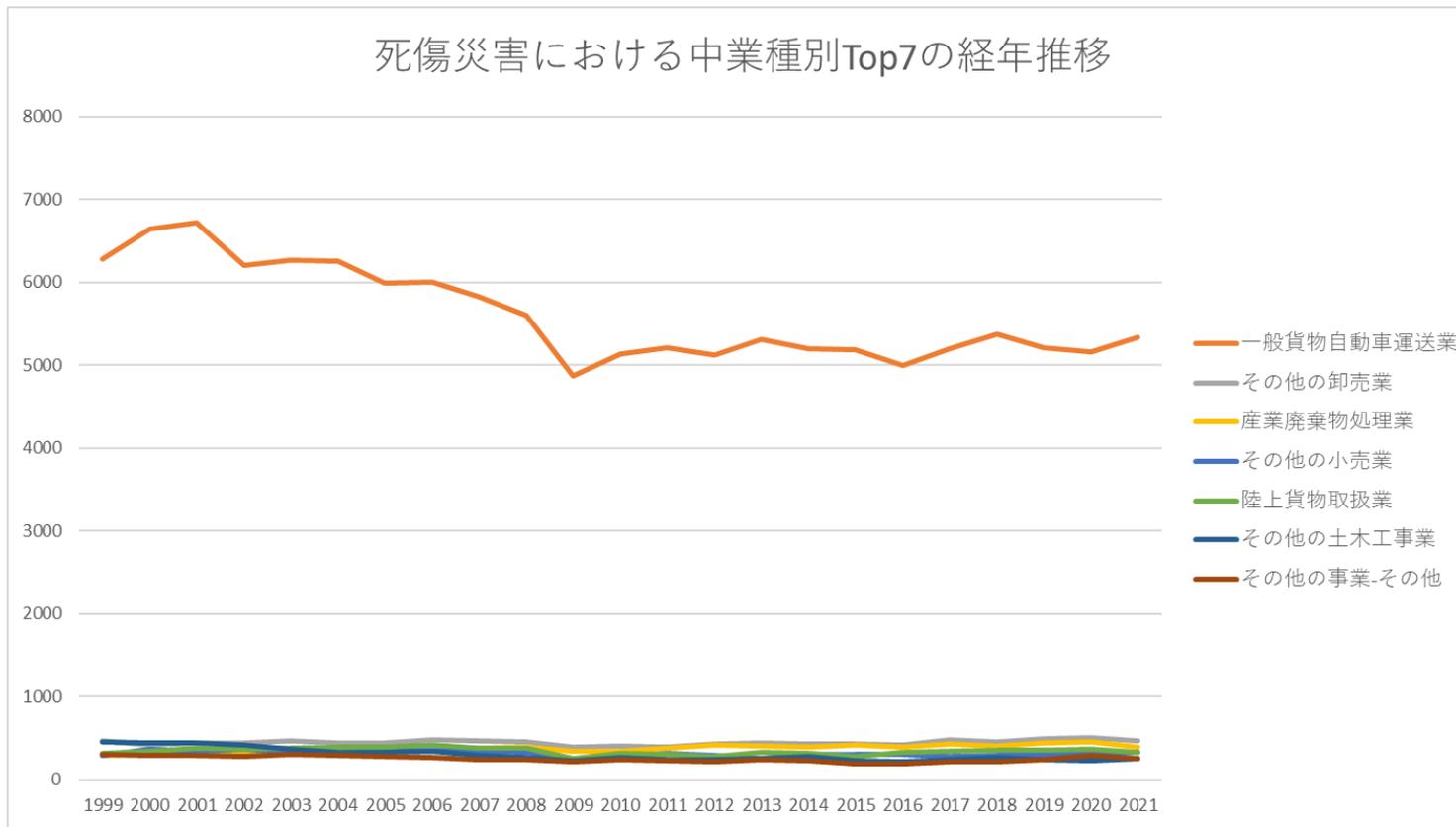
起因物（中）22動力運搬機における死傷災害の業種別（大中小）の経年推移（1999-2021年）

起因物（中）22動力運搬機における死傷災害の大業種別Top5の経年推移（1999-2021年）



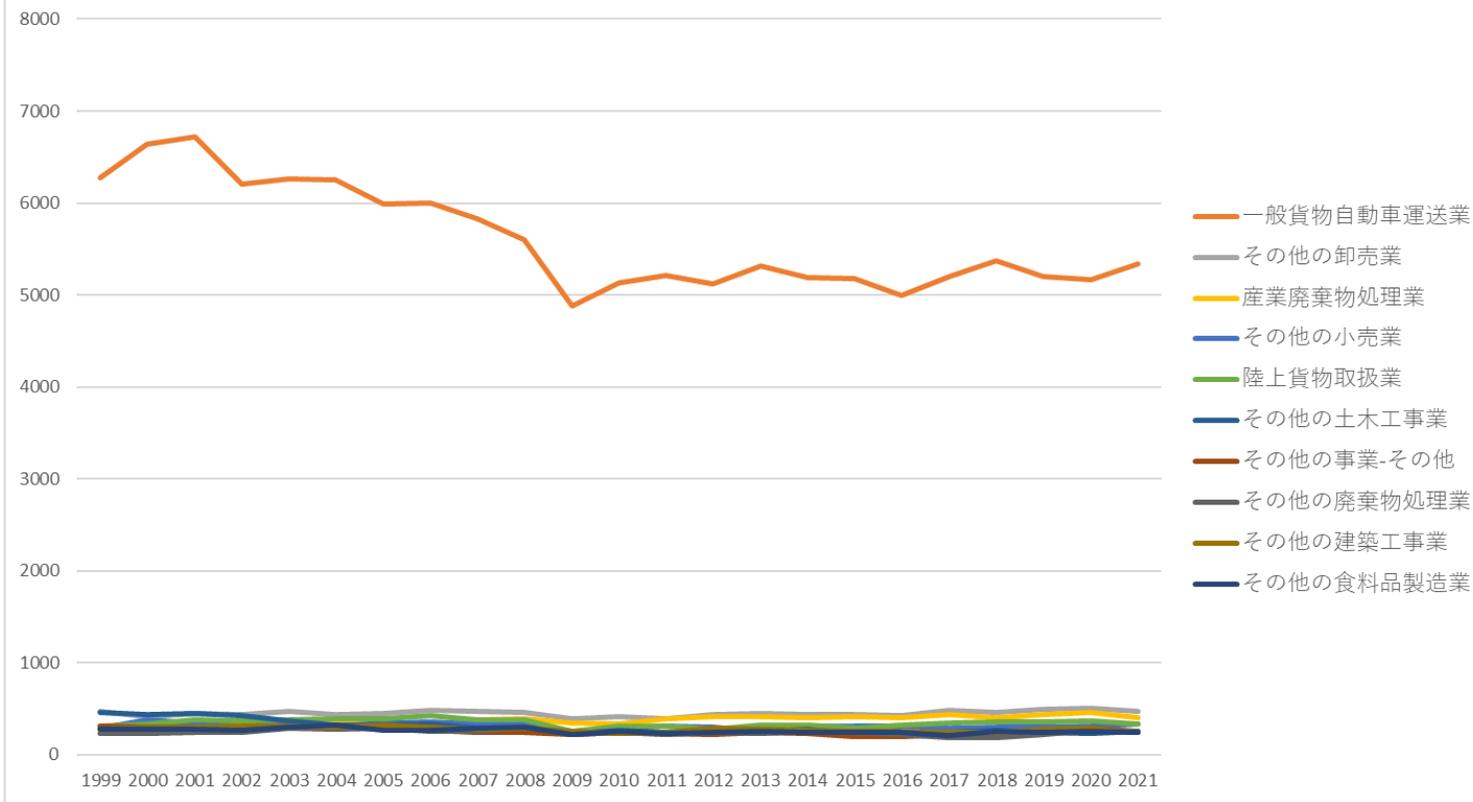
起因物（中）22動力運搬機における死傷災害の中業種別Top7の経年推移（1999-2021年）

死傷災害における中業種別Top7の経年推移



起因物（中）22動力運搬機における死傷災害の小業種別Top10の経年推移（1999-2021年）

死傷災害における小業種別Top10の経年推移



起因物（中）22動力運搬機における死傷災害の大業種別の経年推移（1999-2021年）

大業種	1999	2000	2001	2002	2003	2004	2005	2006	2007	2008	2009	2010	2011	2012	2013	2014	2015	2016	2017	2018	2019	2020	2021	計
運輸 交通業	6,932	7,304	7,286	6,782	6,904	6,854	6,612	6,599	6,363	6,071	5,267	5,555	5,622	5,540	5,746	5,658	5,624	5,400	5,612	5,814	5,607	5,571	5,766	140,489
製造業	3,491	3,541	3,459	3,202	3,262	3,159	3,046	3,017	3,081	2,821	2,292	2,350	2,228	2,250	2,224	2,263	2,078	2,152	2,239	2,196	2,189	2,047	2,143	60,730
建設	2,109	2,078	1,986	1,947	1,771	1,662	1,657	1,599	1,519	1,395	1,201	1,200	1,269	1,268	1,372	1,306	1,239	1,219	1,256	1,277	1,254	1,215	1,286	34,085

業																								
商業	1,429	1,443	1,376	1,395	1,413	1,271	1,335	1,319	1,328	1,223	1,064	1,077	1,104	1,134	1,071	1,131	1,121	1,183	1,153	1,149	1,240	1,193	1,219	28,371
清掃・ と畜業	754	827	820	772	869	782	833	810	828	894	741	745	796	840	829	837	798	787	769	744	832	875	794	18,576
貨物 取扱業	426	471	487	483	493	494	494	518	468	476	325	375	375	354	389	378	348	376	419	428	412	424	419	9,832
その 他の 事業	393	391	401	416	401	413	380	365	340	351	314	345	328	330	358	309	313	297	336	333	347	423	391	8,275
農林 業	216	178	168	170	181	187	169	178	181	162	180	152	191	199	184	172	144	163	181	191	164	158	142	4,011
畜産・ 水産 業	116	114	117	110	109	95	112	110	107	99	90	109	110	123	117	95	105	98	103	99	97	102	95	2,432
接客 娯楽 業	201	193	168	153	176	162	133	157	125	148	118	119	113	129	99	104	111	98	98	106	101	97	74	2,983
鉱業	111	125	100	97	104	94	90	91	72	73	84	50	52	61	75	65	65	60	65	58	58	54	62	1,766
保健 衛生 業	22	26	21	34	37	34	41	37	34	39	39	34	30	45	39	42	42	52	56	54	54	60	48	920
通信	11	1	2	10	8	10	51	65	56	61	65	58	48	48	33	31	42	36	43	38	22	34	27	800

業																								
金融・ 広告業	49	58	49	57	39	36	50	49	25	29	35	29	27	20	28	22	27	15	30	14	20	19	21	748
教育 研究業	18	20	20	17	5	10	14	20	8	15	11	13	10	10	11	10	7	10	15	11	17	13	15	300
官公 署	12	8	5	7	6	10	6	9	1	2	1	5	6	3	3	3	1	2	1	5	4	2	4	106
映 画・ 演劇業	2	1	2	2	2	5	2	2	1	1	1	1	3	3	2	5	1	4	3	2	4	1	4	54
全産 業	16,292	16,779	16,467	15,654	15,780	15,278	15,025	14,945	14,537	13,860	11,828	12,217	12,312	12,357	12,580	12,431	12,066	11,952	12,379	12,519	12,422	12,288	12,510	314,478

起因物（中）22動力運搬機における死傷災害の中業種別の経年推移（1999-2021年）

中業種	1999	2000	2001	2002	2003	2004	2005	2006	2007	2008	2009	2010	2011	2012	2013	2014	2015	2016	2017	2018	2019	2020	2021	計
道路 貨物 運送業	6,833	7,196	7,188	6,675	6,806	6,751	6,523	6,508	6,276	5,986	5,184	5,474	5,552	5,452	5,674	5,575	5,537	5,324	5,531	5,735	5,523	5,513	5,692	138,508
清掃・	754	827	820	772	869	782	833	810	828	894	741	745	796	840	829	837	798	787	769	744	832	875	794	18,576

金属 製品 製造 業	441	452	397	391	369	378	357	358	356	308	267	259	246	270	242	295	242	226	276	240	241	231	273	7,115
その 他の 建設 業	307	300	278	276	275	240	275	279	263	229	207	193	228	206	226	227	259	244	260	272	248	246	263	5,801
その 他の 製造 業	363	370	372	338	365	355	333	346	330	284	263	265	257	254	275	273	236	292	272	272	279	248	243	6,885
その 他の 商業	205	242	223	205	250	204	227	215	232	227	226	186	193	216	208	197	209	261	224	207	257	230	231	5,075
木 材・ 木製 品製 造業	364	372	353	305	309	286	282	261	284	227	179	210	205	199	186	180	158	168	179	146	159	165	170	5,347
化学 工業	234	251	242	224	206	207	219	222	226	221	147	177	161	149	157	161	151	175	166	169	181	159	157	4,362
輸送 用機 械等 製造 業	175	177	195	168	238	225	207	225	226	201	131	131	137	124	123	131	137	118	135	159	134	121	133	3,751

農業	89	81	86	80	100	102	93	98	94	91	108	96	118	121	117	98	102	122	141	139	136	137	115	2,464
パル プ・ 紙・ 紙加 工品 製造 業	161	174	161	148	167	134	137	129	138	132	121	105	95	92	90	94	86	109	88	94	111	99	100	2,765
機械 器具 製造 業	121	141	124	126	121	130	135	135	137	124	78	101	98	95	86	73	82	76	70	95	80	61	86	2,375
港湾 運送 業	110	131	105	115	114	98	98	92	88	94	67	58	65	74	63	58	63	47	69	74	56	58	86	1,883
畜産 業	77	88	83	68	77	72	68	81	80	79	64	82	75	94	97	75	81	79	78	76	76	72	80	1,802
土石 採取 業	101	111	89	92	98	84	84	84	69	68	80	48	49	59	67	63	62	57	63	54	54	53	60	1,649
その 他の 接客 娯楽 業	179	169	145	126	140	124	116	136	101	120	102	100	77	83	77	82	90	77	85	87	81	72	58	2,427
鉄鋼	99	121	98	74	91	87	103	104	109	124	83	89	87	83	82	80	66	66	76	62	61	61	48	1,954

画・演劇業	2	1	2	2	2	5	2	2	1	1	1	1	3	3	2	5	1	4	3	2	4	1	4	54
その他の鉱業	4	7	8	5	4	10	5	6	3	5	2	2	3	1	5		3	3	1	3	4	1	2	87
その他の保健衛生業	2	3	1	1	1	3	2	2		3	2	4	1	1	3	1			1	3	2	2	1	39
理美容業			1	1	2	4			2	1	1	1		2	2	1		2	1				1	22
石炭鉱業	6	7	3		2		1	1			2			1	3	2			1	1				30
全産業	16,292	16,779	16,467	15,654	15,780	15,278	15,025	14,945	14,537	13,860	11,828	12,217	12,312	12,357	12,580	12,431	12,066	11,952	12,379	12,519	12,422	12,288	12,510	314,478

起因物（中）22動力運搬機における死傷災害の小業種別の経年推移（1999-2021年）

小業種	1999	2000	2001	2002	2003	2004	2005	2006	2007	2008	2009	2010	2011	2012	2013	2014	2015	2016	2017	2018	2019	2020	2021	計
一般貨物自動車運送業	6,279	6,641	6,717	6,204	6,264	6,248	5,995	6,002	5,829	5,601	4,877	5,132	5,214	5,126	5,311	5,193	5,183	4,991	5,202	5,370	5,205	5,166	5,334	129,084
その他の卸売	467	419	446	441	469	443	451	489	470	457	391	413	391	435	447	433	433	424	484	464	494	503	475	10,339

業																								
産業廃棄物処理業	295	319	312	307	329	332	339	341	381	390	344	339	388	416	411	401	414	400	435	407	440	458	399	8,597
その他の小売業	293	376	349	369	337	318	352	358	340	333	261	287	318	297	257	311	311	309	286	299	306	307	334	7,308
陸上貨物取扱業	316	340	382	368	379	396	396	426	380	382	258	317	310	280	326	320	285	329	350	354	356	366	333	7,949
その他の土木工事業	462	441	444	425	371	329	329	340	293	271	232	264	243	249	254	276	227	217	246	271	240	230	256	6,910
その他の事業-その他	311	299	296	287	303	300	284	266	241	249	222	249	232	224	243	232	197	200	219	213	240	291	256	5,854
その他の廃棄物処理業	235	237	242	244	295	281	289	253	251	300	216	245	221	242	235	254	239	216	191	188	225	268	252	5,619
その他の建築工事業	279	305	303	313	313	299	320	303	283	288	250	237	243	286	283	263	260	256	239	246	282	294	247	6,392
その他の食料	279	280	273	268	303	324	268	265	288	306	226	260	233	249	254	246	245	244	206	253	248	254	245	6,017

警備業	77	84	92	108	74	89	77	82	77	86	85	85	88	89	98	68	102	81	103	101	88	111	125	2,070
農業	89	81	86	80	100	102	93	98	94	91	108	96	118	121	117	98	102	122	141	139	136	137	115	2,464
自動車・同 付属品 製造業	129	122	141	122	177	174	149	170	160	153	84	90	102	90	89	102	96	93	105	124	94	87	106	2,759
木造家 屋建築 工事業	265	220	199	203	168	166	148	152	140	107	91	100	110	102	135	111	94	120	98	81	86	87	102	3,085
その他 の商業 ーその他	95	115	102	92	110	94	100	94	92	103	95	90	86	106	82	80	93	116	96	85	110	85	102	2,223
鉄骨・ 鉄筋コ ンク リート 造家屋 建築工 事業	182	224	225	201	192	175	160	200	165	167	116	116	150	127	162	125	109	132	131	138	125	112	99	3,533
その他 の清 掃・と 畜業	173	186	184	150	175	124	157	152	141	149	131	106	124	132	125	126	96	124	95	99	107	99	96	3,051
その他 の製造 業ーそ	136	154	144	118	134	141	133	142	135	130	125	116	103	111	123	116	98	114	106	124	114	101	95	2,813

その他																								
製材業	234	217	205	196	181	185	171	137	156	124	93	125	115	107	90	93	86	75	99	76	94	81	90	3,030
自動車 整備業	143	158	157	135	147	134	133	131	124	89	83	87	99	84	86	103	79	111	96	93	102	97	89	2,560
水産食 料品製 造業	131	128	151	152	127	125	112	111	109	117	98	107	96	104	95	84	101	94	91	87	94	77	86	2,477
畜産業	77	88	83	68	77	72	68	81	80	79	64	82	75	94	97	75	81	79	78	76	76	72	80	1,802
港湾荷 役業	64	89	77	78	76	69	67	63	61	64	48	43	48	54	43	41	48	36	49	59	39	41	70	1,327
プラス チック 製品製 造業	75	74	90	76	71	65	85	75	92	91	55	75	58	60	66	69	56	87	67	78	70	59	68	1,662
機械 (精密 機械を 除く) 器具製 造業	98	124	104	114	104	116	116	114	116	109	74	88	86	82	76	67	72	64	61	79	68	52	67	2,051
紙加工 品製造 業	103	105	98	100	101	76	83	77	81	78	70	59	57	59	58	58	49	66	58	66	70	71	67	1,710
肉製 品、乳 製品製	85	75	76	77	100	78	66	73	74	60	75	72	59	66	63	70	49	43	56	54	60	68	61	1,560

自動車 運送業	28	41	31	36	55	49	41	52	43	35	32	32	32	34	29	36	34	42	36	43	28	30	41	860
社会福 祉施設	5	14	12	17	18	18	25	23	21	28	28	20	23	30	29	34	32	37	44	46	41	48	40	633
土地整 理土木 工事業	107	77	74	68	47	48	43	46	44	40	36	32	33	37	39	43	30	31	44	33	31	29	38	1,050
農業保 存食料 品製造 業	73	62	68	61	54	49	63	45	47	43	54	53	46	47	45	46	33	36	45	51	37	34	37	1,129
機械器 具設置 工事業	63	67	59	57	69	60	54	56	56	52	42	43	37	41	51	29	49	48	38	48	36	29	37	1,121
クリー ニング 業	37	25	36	44	44	37	37	42	44	43	35	37	27	39	43	34	35	43	40	39	41	37	35	874
電気通 信工事 業	87	63	62	56	51	44	56	64	42	37	39	39	42	34	27	32	40	29	40	33	38	45	34	1,034
採石業	63	67	56	45	55	42	54	41	37	32	50	29	24	36	41	36	27	35	41	29	31	35	30	936
上下水 道工事 業	116	103	97	110	93	81	68	67	68	56	37	42	48	41	37	38	34	35	30	34	38	34	29	1,336
金属プ レス製	45	47	38	26	25	36	35	24	30	23	27	19	16	22	19	21	20	27	21	21	26	22	29	619

品製造業																								
その他の化学工業	48	43	58	26	35	32	26	36	36	30	27	31	32	23	23	31	28	20	39	30	30	32	28	744
通信業	11	1	2	10	8	10	51	65	56	61	65	58	48	48	33	31	42	36	43	38	22	34	27	800
各種商品小売業	114	130	100	117	109	94	95	54	68	40	35	38	37	31	35	33	36	27	22	26	27	23	26	1,317
機械修理業	46	26	34	41	38	40	28	31	26	19	18	25	27	20	23	18	24	22	30	15	21	13	24	609
ハイヤー・タクシー業	40	44	36	35	38	37	36	30	24	36	31	30	19	32	23	22	24	33	24	28	24	19	23	688
合板製造業	36	47	40	27	33	32	23	36	44	30	29	26	20	24	24	14	21	23	26	10	20	30	22	637
飲料（酒類を除く）製造業	23	24	21	25	28	19	19	18	24	15	19	15	22	9	15	18	6	17	20	16	10	11	22	416
砂利採取業	28	30	25	32	31	31	19	28	27	28	26	14	20	19	21	21	27	18	18	21	20	16	21	541
バス業	23	23	21	22	21	25	15	15	23	16	21	22	21	20	18	27	30	14	19	25	23	10	21	475
印刷業	38	38	26	32	39	27	42	35	30	32	26	12	22	27	17	27	31	19	26	22	17	9	19	613

の非鉄 金属製 造業	17	23	20	28	11	17	18	12	17	16	9	11	9	15	17	9	12	14	15	14	14	14	10	342
派遣業	4	8	13	21	20	22	17	17	21	14	7	10	8	16	15	9	11	13	13	18	17	18	10	322
トンネ ル建設 工事業	21	17	9	18	11	10	12	9	9	9	17	6	9	9	10	4	12	5	5	10	4	11	10	237
造船業	19	24	28	25	25	20	34	27	29	21	23	21	14	17	10	15	20	12	11	16	15	16	9	451
保険業	28	33	25	33	24	19	27	22	16	16	17	19	16	11	14	9	19	9	19	5	11	11	9	412
酒類製 造業	21	24	25	13	24	14	19	23	20	15	17	13	16	13	6	7	13	11	10	8	14	6	9	341
家具・ 建具・ じゅう 器小売 業	25	13	24	23	12	13	13	15	13	13	10	8	12	11	5	10	9	11	7	16	12	9	9	293
製本業	11	16	15	21	12	10	15	10	8	22	12	12	11	12	6	2	15	3	9	9	5	6	9	251
その他 の教育 研究業	15	18	19	15	5	8	9	14	6	11	7	11	9	5	9	9	7	8	11	6	11	9	9	231
石油製 品・石 炭製品 製造業	16	9	15	8	11	17	10	15	10	7	7	10	8	5	10	9	6	8	7	12	8	12	9	229
医薬品 製造業	7	16	5	11	7	10	11	11	17	8	4	9	6	7	11	7	8	7	5	7	10	7	9	200

その他 の土石 採取業	10	14	8	15	12	11	11	15	5	8	4	5	5	4	5	6	8	4	4	4	3	2	9	172
陶磁 器・同 関連製 品製造 業	13	19	28	24	13	12	9	19	18	21	13	10	6	10	9	12	8	6	12	10	12	4	8	296
一般飲 食店	9	9	12	14	16	22	9	8	12	11	7	5	25	17	18	14	9	15	8	18	9	15	8	290
その他 の繊維 工業	20	18	14	18	20	14	20	16	20	7	9	11	5	7	10	16	8	6	11	9	9	11	8	287
砂防工 事業	14	16	15	17	12	16	20	7	15	7	9	8	8	11	10	9	5	6	7	10	5	2	8	237
その他 の水産 業	15	9	10	16	14	5	10	8	11	10	9	8	15	11	5	6	12	7	10	13	8	13	8	233
航空業	7	8	8	11	2	8	2	5	3		5	3	5	3	3	2	2	5	9	5	12	1	8	117
漁業	24	17	24	26	18	18	34	21	16	10	17	19	20	18	15	14	12	12	15	10	13	17	7	397
化学肥 料製造 業	20	21	17	15	11	12	18	20	10	17	15	13	14	9	11	9	9	13	6	8	11	10	7	296
木製家 具製造 業	31	21	12	19	17	11	11	12	13	8	17	8	8	6	11	7	10	11	7	7	8	4	7	266

軽電機 製造業	11	13	14	14	9	18	14	10	10	16	8	32	13	6	9	10	7	3	9	11	10	2	7	256
その他 の繊維 製品製 造業	18	9	12	15	11	9	6	13	11	7	8	6	6	10	7	4	13	11	8	8	7	9	7	215
旅館業	10	9	8	11	17	12	4	9	6	9	7	8	7	23	2	7	5	4	3		9	8	7	185
家具・ 建具・ じゅう 器等卸 売業	11	10	13	8	14	5	8	7	8	6	7	7	7	8	4	6	5	9	4	8	7	9	7	178
その他 の窯業	30	28	16	13	15	16	14	12	12	13	5	7	11	9	8	10	8	8	6	10	6	4	6	267
非鉄金 属鑄物 業	14	8	9	7	12	15	5	5	9	9	9	8	6	6	13	3	6	7	6	5	10	2	6	180
その他 の広 告・ あっせ ん業	6	9	11	12	7	5	5	12	6	6	10	4	7	6	7	3	5	5	4	5	5	4	6	150
その他 の接客 娯楽業 －その 他	22	18	21	18	24	19	19	8	12	20	13	13	16	15	7	8	16	13	11	14	16	10	5	338

給業																								
病院	11	7	4	12	8	10	11	8	11	5	5	9	4	8	5	5	5	7	10	3	7	4	2	161
耐火物 製造業	9	18	9	14	9	4	7	4	6	3	4	6	3	5	5	8	6	5	3	3	1	1	2	135
その他 の鉱業 －その 他	2	6	8	5	2	9	5	5	3	2	2	2	3	1	4		3	3	1	3	3	1	2	75
化学織 維製造 業	6	5	4	3	2	6	3	1	4	7	2		1	4	2	3	4	5	3	2			2	69
と畜業		6	4	3	1	4	2	1	5	3	3	1	5	3	2	2	2	1	1	1	4	1	2	57
外衣下 着製造 業	4		3	5	4	5	4	3	2	3	5	3	1	3	3	1			1	1	3		2	56
電気業	3	1	5	1	1	2	2		1	5	4	1	4	4	2		1	2	3	5	2	2	2	53
水運業	3	3	3	2	2		1	1	3			2	2	5			4	2	4	2	1	5	2	47
水道業	1		1	3	1		2	2	2	1	5	6	2	3	1		5	2	1				2	40
一般診 療所			2		4	1					2		1	3			2	5			1		2	23
旅行業	1			1	1		2	1		1	1	1											2	11
ソフト ウェア 業				1		1						3							2	1			2	10
その他 の港湾	7	6	6	11	9	9	8	7	8	7	5	2	5	5	4	6	3	2	6	4	6	2	1	129

